جلو گیری از رشد و توسعه اقتصادی جهان سوم و استفاده از این کشورها به عنوان منبع تأمین مواد اولیه و بازار مصرف فرآورده های صنعتی غرب، از مهمترین اهدافی بوده است که کشورهای سرمایه داری غرب از همان أغاز توسعه اقتصادی خرد آزا تعقب کرده اند. مهمترین ابزار دستیابی به ابن هدف، تسلط بر جريان تجارت بين المللي و البجاد رابطة مبادلة نابرابر بازرگانی بین گروه کشورهای توسعه یافته و جهان سوم در چهارچوب تقسيم بين المللي كار است. تجارت خارجي إيران نیز متأثر از همین عملکرد سرمایه داری جهانی از سالهای دهد ۴۰ به تدریج نقش اساسی تری در اقتصاد کشور به عهده گرفت و ساختار آن دستخوش تغییراتی اساسی شد. به گونه ای که یکی از ویژگیهای دائمی آن در سالهای ده، ۵۰ به بعد فاصلهٔ عمیق بین صادرات و واردات می باشد. که به موازات افزایش بهای نفت گسترش بیشتری یافته 17.11

بودن سهم صادرات صنعتی در ترکیب کل صادرات غیرنفتی میباشد که این مسئله تقریباً در صادرات همهٔ کشورهای در حال توسعه مشهود است. از طرف دیگر بالا بودن سهم واردات واسطه ای و مصرفی و پائین بودن سهم واردات کالاهای سرمایه ای نیز از مشخصات دیگر تجارت خارجی ما میباشد.(۱)

بطور کلی تجارت خارجی ایران بدلیل حجم عظیم واردات تقریباً در کلیه بخشهای اقتصادی کشور تأثیر دارد که بدلیل مسایل مربوط به امور بانکی، توزیع، فروش و حمل و نقل، نیروی انسانی زیادی را جذب نموده است. از طرفی به علت شرایط خاص عرضه و تقاضای کالا در سالهای اخیر، عدۀ افراد به مشاغلی سرگرمند که در عین سودآوری غیرمولد نیز میباشد و تأثیر این جریان با توجه به کار کم و سود زیاد نه تنها در توزیع جمعیت شاغل و مولد بلکه در سطح دستمزدها نیز مشهود است. چه

and and the state of the late of the late

از: فرشته اماميان



صادرات غيرنفتى ؛ شناخت تنگناها

نتيجة اين امر گرايش به سهم بيشتر واردات در کل تجارت خارجی ما میباشد بدین معنا که سهم واردات در کل تجارت خارجي که در سال ۱۳۱۱ در حدود ۵۵ درصد بوده در سال ۵۶ به ۹۶ درصد و در سال ۱۳۶۱ به حدود ۹۸ درصد رسیده است. علت اساسی این امر مربوط به ساختار اقتصادی کشور و مصرفی بودن آن میباشد و سهم بالای واردات در کل تجارت خارجي ما در سالهاي اوليه بعداز انقلاب نیز ناشی از همین مسئله است. خوشبختانه در سالهای اخیر با بکارگیری سیستم ها و سیاستهای تشویق صادرات و سعی در تحدید واردات کالاهای مصرفی این روند تا حدودی روبه بهبود نهاده است. جدول شماره (۱) کسری تر از بازرگانی (بدون احتساب نفت و سهم واردات ر صادرات غیرنفتی را در تجارت خارجی ما در طی سالهای مختلف نشان مى دهد.

مشخصه دیگر تجارت خارجی ما صادرات تک محصولی (نفت) و وابستگی شدید به ارز حاصل از آن میباشد بدین ترتیب که طی سالهای متمادی همواره سهم صادرات نفتی روبه افزایش بوده و بهمین نسبت سهم واردات کالا نیز افزایش یافته است در حالی که سهم صادرات غیرنفتی در مقابل صادرات نفتی همواره سیر نزولی داشته است.

سهم نفت در کل صادرات در سال ۱۳۹۱ در حدود ۶۸ درصد بوده و حال آنکه این سهم در سال ۱۳۵۶ به حدود ۱۳/۵ درصد رسیده است. در طی سالهای پس از انقلاب و خصوصاً در سالهای اخیر با افزایش صادرات غیرنفتی نسبتهای فوق روبه بهبود نهاده است.

خصوصیت دیگر تجارت خارجی ایران پائین

در آمدها حاصل از فعالیت در این بخش دستمزدها و در سطح وسيع تر قيمتها را تحت تأثير قرار مي دهد و با بالا رفتن قيمتها، باعث افزايش بيش از پيش قیمت تمام شدهٔ کالاهای صادراتی و در نتیجهٔ تأثيرات منفى در صادرات كالامي شوند. تجارت خارجی ما بدلیل حجم عظیم واردات و وابستگی بخشهای صنعتی و کشاورزی به این واردات، تأثيري فراوان در توليدات اين بخشها و شاغلين در آنها دارد. در کشور ما که بر اثر سیاستهای غلط رژیم گذشته به یک جامعه مصرفی تبدیل شده هرگونه، گرایش به تغییر در الگوی واردات و یا تحوة توزيع و يا محدود نمودن واردات بدون در نظر گرفتن کلیه جوانب آن موجب افزایش فشار تقاضا بر کالاهای داخلی و بروز تورم مهار گسیخته ای خواهد شد که تجربه هائی از آن در دسترس است. به این لحاظ لازم است که در سیاستهای بازرگانی کشور تغییراتی اساسی و بنياني نه تنها در زمينة محدود نمودن وأردات بلكه در زمینهٔ توسعهٔ صادرات نیز داده شود. در این گزارش سعی شده است تا با شناخت صادرات غیرنفتی کشورمان و ارتباط آن با حایر بخشها. تنگناهای موجود در گسترش صادرات غیرنفتی تشريح شود.

صادرات غیرنفتی کشور، بررسی وضعیت موجود

رشد صادرات غیرنفتی کشور تا سال ۱۳۵۲ نسبتاً خوب بوده است بطوریکه رشد آن از ۱۲/۸ درصددرسال ۱۳۸۸ به ۲۴/۱۳۹۸ درصد درسال ۱۳۵۲

رسیده است. لیکن با افزایش ناگهانی قیمت عدم توجه به صادرات غیرنفتی، از سال ۱۳۵۳ صادرات غیرنفتی رو به تنزل نهاده است بطر صادرات غیرنفتی در سال ۱۳۵۳ در طود درصد کاهش و در سال ۱۳۵۷ در طود ۲ درصد کاهش نسبت به سال قبل نشان میدهد.

یس از پیروزی انقلاب اسلامی ا صادرات غیرنفتی از طریق رسمی، بعلل با مسایل با شتاب بیشتری به سیر نزولی خود میدهد. چنانکه میزان صادرات در سال ۴۶ با صادرات سال ۱۳۵۶ در حدود ۳۹ درصد ۲ نشان میدهد. هم چنین صادرات غیرنفتی ابز سال ۱۳۶۱ در حدود ۲۳۸۸۲ میلیون ریال بو ساله اخیر میباشد ارزش صادرات غیرنفتی ابز ساله ۲۹۶۳ و ۱۳۶۴ و ۲۳۵۴ میلیون را ساله ۲۹۶۳ میلیون ریال، ۱۳۸۰ میلیون را سال ۱۳۵۶ بترتیب ۲۵درصد کاهش ۵/گدرصد کا جدول شماره (۲) وضعیت صادرات ف

جدول شماره(۲)وضعیت صادرات ایر ایران را در سالهای اخیر نشان میدهد لار یاداوریست که صادرات غیرنفتی ایران بر از عوامل و سیاستهای مثبته دولت در زمینه تیه تشویق صادرات، از جمله تغییر در نر ترجیحی و تغییرات در روش ارزیابی ا قراردادهای تئاتری، از سالهای ۱۳۶۲ بعدو بهبود است.

بهبر. برطبق گزارشات بانک مرکزی، شاخص عمده فروشی کالاهای صادراتی از ۱۰۰ در

□ ارزش صادرات غیرنفتی کشور در سال ۱۳۶۱ به قیمت جاری ۲۸۴ میلیون دلار بوده که به قیمت ثابت سال ۱۳۵۳ حدود ۸۶ میلیون د لار می شود. به این ترتیب کاهش واقعی ارزش صادرات در دورهٔ ۱۳۵۳-۶۱ به حدود ۸۵ در صد بالغ مي شود. ا سهم صادرات كالاهاي کشاورزی با احتساب فرش، همیشه رقمی بیش از ۶۵ درصد کل صادرات ایران بوده و در برخی سالها مانند سال ۱۳۶۱ این نسبت به حدود ۹۰

درصد نیز رسیده است.

۱۳۵۳ به ۳۲۴/۳ در سال، ۱۳۶۱ رسیده است. بناراین میتوان گفت که ارزش صادرات غیرنفتی کشور در سال ۱۳۶۱ به قیمت جاری ۲۸۴ میلیون دلار بوده که به قیمت ثابت سال ۱۳۵۳ تنها در حدود ۸۶ میلیون دلار میباشد. بدین ترتیب کاهش واقعی صادرات غیرنفتی طی سالهای ۱۳۵۳-۶۱ به حدود ۸۵ درصد بالغ میگردد.

صادرات کالاهای کشاورزی

کالاهای سنتی و کشاورزی همواره سهم عددای درصادرات کالاهای غیرنفتی ما داشتهاند. صادرات عصده بخش کشیاورزی عبارتنداز انواع ميوه هاى تازه، انواع خشكبار، گیاهان داروئی و صنعتی، ماهی و خاویار، پوست، ردد، پشم و کرک و مو، کتیرا، ریشه شیرین بیان، فرش وساير كالاها.

مطابق أمارها سهم صادرات كالاهاى سنتى و کشاورزی با احتساب فرش، همیشه رقمی بیش از ۶۵ درصد از کل صادرات غیرنفتی ایران میباشد که در برخی سالها نظیر سال ۱۳۶۱ این نسبت به حدود ۹۰درصد نیز رسیده است.

با توجه به سهم عمده این کالاها در صادرات غيرنفتي كشور، شناخت امكانات صادراتي بالقوه ربالفعل این قبیل کالاها از اهمیت ویژه ای برخوردار است.

یکی از اقلام صادرات کالاهای کشاورزی، مردهای تازه و خشک میباشد که صادرات این گروه از کالاها خصوصاً در سالهای بعداز انقلاب روبه کاهش نهاده بود اما با اقدامات اخیر دولت در سالهای ۶۴ و ۶۵ صادرات این کالاها نسبتا بهبود بافته است. صادرات این محصولات در سال ۱۳۵۱ در حدود ۱۱۲ هزار تن به ارزش ۴۲۸۶ میلیون ریال ر در سال ۱۳۵۶ در حدود ۱۳۵ هزارتن به ارزش ۸۴۰۱ میلیون ریال بوده است و حال انگه صادرات این کالاها در سال ۱۳۶۰ به ۳۳ هزارتن به ارزش ۴۶۴۸ میلیون ریال محدود میگردد. با اقدامات اخیر

جده اسما، داران شده سنه صاد، آت غد نفتر اران در کا مبادلات خارج

سهم واردات	سهم صادرات	كسري موازنه	واردات	صادرات	كل مبادلات	سال
در کل مبادلات				غيرنفتي		E
(درصد)	ادرصد)	Same and the				_
AD/V	14/1	15.444	NOVIDA	7577.	١٨٣٢٢٨	100.
10/1	14/9	109941	1947.7	TTAST	TTVSSO	1071
10/0	14/0	11.159	ror11.	17777	109097	ITOT
94/.	۸/۰	4.194V	441.VO	MAILA	TAVTT	1505
90/4	F/A	V895	٨٠٠٨١٩	T.VYT	ATIOTY	1505
98/.	¥/.	15445.	9.1451	541	949454	1700
90/9	F/1	99.109	1.44411	11.0r	1. VATST	1809
90	٥	5971.V	VELLAL	TAIAS	VV. FV9	1TOV
98/8	V/V	STVTAT	FATTAL	041.9	V+15	ITON
94/4	0/8	VT. 191	VVSATI	4090.	ATTVAL	1509
94/8	۲/۲	1.01911	1.11901	14.44	11.494.	185.
94/4	۲/۳	9VAFFF	1 7779	TTAAT	1.484.1	1451
91/1	1/9	10014.1	IDATVIA	F1.1A	151575	14.64
94/8	4/4	1799577	ITTTSVT	22.41	ITSOVIT	1555
98/4	4/8	1.0.494	1.910VT	F11A.	ITTYOT	1854
97/7	V/A	VF1V.9	1.9545	SVSV.	AVV. 49	1790

... ۱ـ امار باز رگانی خارجی ایران-گمرك ایران تا سال ۱۳۶۳ ۲_سالنامه اماری سال ۱۳۶۲ ـ مرکز امار ایران- ص ۶۹۷ ۳_مجموعه برآورد مقدماتی صادرات و واردات ـ گمرك ایران-اسفند ۱۳۶۵

ی بر اورد می باشد.

دولت در زمینه صدور کالاهای کشاورزی و برقرارى تسيهلات صادراتي جهت اين كالاها صادرات اقلام فوق در سال ۶۴ به حدود ۹۷ هزارتن به ارزش ۹۷۶۴ میلیون ریال و در سال ۱۳۶۵ (۴) به رقمی حدود ۲۱۲ هزارتن به ارزش ۱۸۰۷۰ میلیون ریال رسیده است.(۵)

بايد توجه داشت كه امكانات بالقوه توليد ميوه هاى خشک شامل خرمای تازه وخشک، کشمش و مویز، یستیه و مغزیستیه، بادام ومغیز بادام، برگه زردالووقيسي، زيره سبز، مغز يسته تلخ وشيرين وسایر میوه های خشک بنا بر برخی براو ردها به حدود ۵۷۵ هزار تن و امکانات بالقوه صادراتی انها به حدود ۲۱۰ هزارتن میرسد بنابراین میتوان چنین نتیجه گرفت که طی سالهای ۶۳-۶۱ بطور متوسط هرسال در حدود ۸_۷ درصد از کل تولید خشکبار و کمتر از ۳۰درصد از توان صادراتی این محصولات صادر شده است و چنانچه از امکانات بالقوه صادرات خشكبار وسبزيجات به نحواحسن استفاده نمائيم ميتوان تنها از صدور اين محصولات سالانه حدود ٥٥٠ميليون دلار ارز بدست اورد.

مسئله مهمی که میتواند باعث گسترش صادرات میوه های ایران باشد مزیت اب و هوا و شرایط اقلیمی آن است چرا که تولید برخی از اقلام میوه ها در همهٔ کشورها امکان پذیر نیست. بعنوان نمونه سیب درختی تنها در معدودی از کشورها بعمل ميآيد و حال أنكه تقريباً تمام دنيا مصرف کنندهٔ آن میباشند. از نظر صادرات جهانی در مورد ميوه ها وسبزيجات، رعايت استانداردهاي جهاني از لحاظ شستشو، پاک کردن، درجه بندی، رنگ، بو وغیرہ نقش مھمی را ایفا میکند که متأسفانه در مورد صادرات این محصولات از ایران، به علت كمبود امكانات فوق، اين مسايل درحد لازم رعايت تمي شود.

یکی دیگر از اقلام کالاهای سنتی وکشاورزی ایران زیره است. صادرات این محصول در سالهای

قبل از انقلاب سالانه در حدود ۶۰۰۰ تن بوده و حال انکه صادرات رسمی این محصول در سالهای اخبر به حدود ۵۰۰ ۷۰۰ تن محدود گردیده است. لیکن با اجرای سیاستهای توسعه صادرات از جانب درلت صادرات این محصول درسال ۱۳۶۵ به حدود ۷۰۰۰ تن رسیده است. جدول شماره ۳ وضعیت صادرات زيره راطى سالهاى ١٣٥٥-٥٥ نشان ميدهد.

(July . ; subo)

باید توجه داشت که سطح زیر کشت زیره در سالهای اخیر تغییرات چندانی نداشته و تولید ان نیز همه ساله در حدود ۲-۶ هزارتن بوده است و از طرفی مصرف داخلي زيره نيز همچنان محدود و مربوط به موارد خاص میباشد. با توجه به اینکه زیره از محصولاتی است که در داخل کشور مورد مصرف محدودی دارد، بنابراین کاهش صادرات آن در سالهای اخیر ناشی از کاهش خخ زیرکشت وكاهش توليد يا افزايش تقاضاي دأخلي نبوده و شاید بتوان گفت که قسمت اعظم تولید زیره ایران در سالهای اخیر بصورت قاچاق از مرز خارک شده

در سالهای اخیر انگیزه بدست آوردن ارز و فروش ان در بازار آزاد چنان زیاد بوده که برخی اصولا تمایلی به صدور کالا از طریق رسمی نشان نمیدادند. در عین حال تفاوت فاحش بین دو نرخ ارز (رسمی و ازاد) باعث شده بود که عرضهٔ این محصولات به قیمتهای نازل تر از قیمتهای جهانی برای قاچاقچیان مقرون به صرفه باشد. به بیانی دیگر، ارز حاصل از فروش اجناس قاچاق درورای مرزهای ایران با نرخ تبدیل ان در بازار ازاد عملا موجب آن می شد که سود حاصل از فروش آن به مراتب بیشتر از مقداری باشد که با کاربرد نرخ ارز رسمی قابل حصول میبود. از دیگر محصولات صادراتی ایر<mark>ان در</mark> بخش

·کالاهای کشاورزی میتوان از پوست نام برد که در حال حاضر بازارهای مناسبی دارد لیکن چنانچه به مسایل و مشکلات این بخش توجه نشوه و به امكانات بالقوه ان اهميتى ندهيم وضعيتي نظير

	شماره	جدول
وزن و ارزش صادرات غیرنفتی		
وزن: هزارتر		
ارزش: میلیون ریا(

ن ل

	ارزش	وزن	سال
	MAIEN	1071	1808
1	F.VTT	1149	1404
1	441	VAT	1800
	FF-01	1177	1805
	TAIAS	1885	ITOY
	041.4	DVA	1401
	F090.	179	1509
	77.79	104	188.
	TTAAT	188	1451
	51.14	۲۳۱	1424
0	44.61	459	1858
	FIIA.	045	1426
	5454.	545	1850

مأخذ: ۱ـ آمار بازرگانی خارجی ایران سالهای ۲۳–۱۳۵۳ ۲ـ مجموعه برآورد مقدماتی صادرات و واردات ـ گمرك ایران ـ اسفند ۱۳۶۵

	رات زیره» وزن: هزارتن ارزش: میلیون ریال	مقدار و ارزش صاد.	جدول شماره ۳ »
	ارزش	وزن	سال
	F.F	DASA	1700
i	405	5445	1809
	077	8444	ITOY
Į	799	1951	1404
1	1118	1.00/	1001
ł	٣٠]	TTO	189.
L	1991	TTIA	1891
	414	1774	1484
	111	ARF	1898
	·	VAI	1454
	090	5991	1890

★ دوسال آخر برآورد میباشد. مجموعه برآورد مقدماتی صادرات و واردات. گمرك ایران ـ اسفند ۱۳۶۵ مأخذ: ۱_ آمارباز رگانی خارجی

(جدول شماره ۴)

«صادرات فرش» وزن: هزارتن ارزش: میلیون ریال

ارزش	وزن	زمان
VYAV/F	17	1404
٨. ٩٢/١	14/4	1505
8908/9	8/9	ITOF
\$909/9	5/9	1000
OAT1/V	81.	1805
0191/1	0/0	ITOY
44499/4	¥/4	1504
F. TVT/F	0/1	1509
11/44/4	7/7	149.
0544	1/.	1891
YIAF	1/4	1454
٨١٠٢	Y/0	1898
10.	Y/Y	1494
YAYIY	٨/٢	1850

مأخذ: ۱- آمار بازرگانی خارجی ۲- مجموعه برآورد مقدماتی صادرات و واردات -گمرك ایران - اسفند ۱۳۶۵

سایر اقلام کالاهای صادراتی پیدا خواهد نمود. مهمترين مشكلات دراين رابطه تنزل كيفيت ومرغوبیت بعلت کشتارهای خیابانی و نیز عدم استفاده از مواد شیمیائی لازم بحدکافی برای سالامبور میباشد. پشم و کرک و مو نیز از دیگر محصولات صادراتی ایران میباشد که نه تنها برای صادرات بلکه بعلت استفاده های مختلف در صنایع خامەريسى، نساجى پشمى، صنايع موكت بافى، نمدمالی، قالی بافی و غیرہ می بایست مورد توجه خاص قرارگیرد. در مورد این محصولات نیز مهمترين مسئله كنترل كيفيت ومرغوبيت است كه متأسفانه چون هنوز در بسیاری از مناطق ایران پشم چینی با روشهای قدیمی و با استفاده از قیچی انجام میگیرد بنابراین پشمها بصورت مخلوط درآمده و دارای کیفیت نامتناسبی می شوند و حال انکه چون پشم هر قسمت از بدن حیوان بمصرف خاصی میرسد چنانچه پشم چینی با دستگاههای مخصوص انجام گیرد ضمن برخورداری از کیفیت مناسب از قیمتهای بالاتر نیز میتوان استفاده نمود.

بطور کلبی علل کاهش صادرات کالاهای کشاورزی ایران را میتوان ناشی از عوامل ذیل دانست:

۱- ورود یونان به بازار مشترک چرا که عضویت یونان در بازار مشترک اروپا سبب شده تا این کشور از حمایتهای بازار مشترک برخوردار گردد. میزان سوبسید اعطانی بازار مشترک اروپا به یونان درسال ۱۹۸۲ در حدود ۵۰۰ میلیون دلار بوده در سال ۱۹۸۳ در حدود ۵۰۰ میلیون دلار بوده است.(۶)

۲ افزایش چشمگیر صادرات خشکار ایالات متحده آمریکا در سالهای اخیر خصوصاً صادرات سته.

۲ افزایش صادرات خشکبار ترکیه بواسطه اعمال سیاستهای خاص توسعه صادرات و ایجاد شرایط مناسب برای توسعه صادرات در این کشور.

۴- افزایش فعالیت رقبای ایران در بازارهای بین المللی که باعث کاهش تقاضا برای کالاهای ایران گردیده است (رقبای عمده در زمینه خشکبار ایران، ترکیه، یونان، آمریکا، افغانستان در زمینه پسته وکشمش، عراق در زمینه خرما، ترکیه ویونان در زمینه برگه وایتالیا و اسپانیا و آمریکا در زمینه بادام میباشند)

۵ خروج غیرمجاز مقادیری از کالاهای صادراتی از طریق قاچاق.

۶ بالا بودن قیمت تمام شده کالاهای
کشاورزی ایران در مقایسه با کشورهای رقیب.
۷ عدم رعایت استاندارد، بسته بندیهای

نامناسب، عدم رعایت استاندارد درجه بندی و ضدعفونی و غیره و نیز عدم توجه به سلیقه مصرف کنندگان در این زمینه.

۸ اتکاء به بازارهای همیشگی و عدم توجه به بازارهای جدید، چرا که برخی از بازارهای قدیمی بوسیله رقبا اشغال شده است.

۹ـ کمبود امکانات حمل و نقل و عدم استفاده صحیح از وسایل حمل و نقل موجود.

 ۱۰ عدم وجود یک سیستم منظم بازاریابی، تبلیغات وارائه خدمات و اطلاعات لازم.

۱۱۔ عدم وجود یک سیستم تضمین کننده برای صدور کالاهای صادراتی، چرا که صادرات برخی از کالاهای کشاورزی صادراتی نظیر تره بار

وسیزیجات بشدت اسیب پذیر بوده و صنورانا توام با ریسک میباشد بنابراین برای الهبان صادرکنندگان وجود سیستم تضمینی در موز صدور اینگونه کالاها ضروری است.


فرش

فرش یکی از رشته های صنایع دستی است که ميتواند بدون احتياج به تشكيلات وسيع اداري مؤسسات بزرگ مالی جمعیت زیادی را مشغول بکارنماید زیرا کشاورزی ما معمولا دیم استر کشاورزان در طول سال میتوانند اوقات نراغن خود را به بافتن قالی مشغول شوند. در مررا بافندگی فرش، علاوه بر مسایل داخلی و تاثیرات از از لحاظ ایجاد اشتغال، گردش سرمایه، جلوگیر، ازمهاجرت، و تأثير بر بازار پشم و رنگ و غيره بابد به بعد صادراتی ان توجهی خاص نمود زیرا فرش از اقلامی است که همواره نقش عمده و اساسی د صادرات غیرنفتی ما داشته و دارد. در عین ط کالائی است که در بسیاری از کشورها شناخته شد است و احتیاج به معرفی و ازمایش ندارد اما د سالهای اخیر صادرات ان سیر نزولی یافته اس. جدول شماره ۴ وضعیت صادرات فرش را نشاز

فرش دستباف در اكثر نقاط ايران بافته ميشودر در گذشته کیفیت این فرشها به گونه ای بود که م بازارهای صادراتی کاملا بی رقیب مینمود. اما د سالهای اخیر کیفیت فرش ایران دگرگون شده و این مسئله به اضافة عوامل ديگر باعث ركود صادران این کالا گردیده است. پشم ایرانی بعلت داشتن حالت خاص در مراحل مختلف شستشو و رنگ امیزی شکل اولیه خود را حفظ میکند. در عین ط از لحاظ جذب رنگ نیز بسیار خوب است. بشر برخی از کشورها نظیر استرالیا وزلاندنو (که د آنها آصلاح نژاد صورت گرفته) معمولا نرم ولطب هستند وجعد وزبري لازم براي بافت فرش را ندارند بهمين سبب فرشي كه با اين پشمها بافته شود حال نمدی میگیرد. پشم ایران بعلت داشتن جعد وزیری خاص شاید برای بافتن برخی از پارچه های پشم لطيف مناسب نباشد، ولي بهترين پشم براي قالي بافی بشمار میاید. استفاده از پشیرهای نامناس وارداتی در بافت فرش باعث پائین آوردن کیفین ومرغوبیت ان می شود. از طرفی سابقا برای رنگ کردن پشم برش از رنگهای طبیعی نظیر قرمز دانه وروناس استفاده می شد در حالی که هم اکنون از رنگهای شیمیائی استفاده میشود. ناگفته نماند که رنگهای شیمیائی از رنگهای طبیعی پست تر نیستد وجنانجه توسط متخصصين امربعمل ابند، تقريبا هاز ثبات رنگهای گیاهی را خواهند داشت اما معمولا این رنگها توسط افراد ناوارد عمل میآید و در نتیج قالی پس از مدتی رنگ می بازد. از طرفی یکی از جلوه های اصالت وسنتی بودن فرش ایرانی استفاد از رنگهای طبیعی است و استفاده از رنگهای شیمیائی از این بعد به اصالت فرش ما اطمه میزند.

از طرفی در سالهای آخیر مقادیر زیادی فرشهای نامرغوب بخارج صادر شده که خود این امر باعث تردید خریدارآن در مورد فرشهای ایرانی شده است.

در سالهای پس از انقلاب با بوجود امنز بازارآزاد ارز، صادرات فرش از طریق رسمی بشدن



نتزانمود و قاچاق آن زیاد شد که این مسئله باعث لدتا اولاً عرضه فرش در بازارهای خارج زیادتر از ه مورد لزوم باشد، ثانیا قیمت آن در خارج از کلور پائین آید و ثالثاً فرشهای نامرغوب و نامتاسب نیز صادر شوند.

در چنین شرایطی بعلت وضعیت داخلی کشور ر نورم موجود، قيمت مواد اوليه ودستمزدها افزايش بالته بود و در نتيجه قيمت تمام شده فرش نسبت به سالهای گذشته در سطح بالاتری قرار داشت. بنابراین به تبلیغات، بازآریابی و صرف وقت بشترى براى حفظ بازارهانياز بودواين درحالي بود که کشورهای رقیب مثل هند و پاکستان و افغانستان فرشهائی با استفاده از نقشه های ایرانی می بافتند وبا قیمتهای پائین تری از فرش ایران به بازارهای جهانی صادر می کردند که این خود یکی دیگر از عوامل رکود صادرات فرش ما بود. بطور خلاصه عواملی که باعث رکود صادرات فرش در طی سالهای اخیر شدند، عبار تند از بالا رفتن قیمتها اعم از مواد اولیه و دستمزد و در ننيجه بالا رفتن قيمت تمام شده فرش، وجود راسطه های متعدد در امر صدور و تولید فرش، فقر کارگران قالیباف که ناچار به پیش فروش کردن قالی به واسطه ها میشوند و این امر باعث رونق کار واسطه ها میگردد، استفاده از مواد اولیه نامناسب، عدم دقت و کنترل در بافت فرش، عدم وجود سیستم و ارگان منظمی در رابطه با مسایل مربوط به تولید، نهبه مواد. فروش و صدور فرش، مسئله قاچاق، اختلاف شدید بین نرخ ارز رسمی و ارز ازاد، وجود رنبای متعدد با قیمتهای نازل تر، سیستم تعرفه های نرجیحی و عدم وجود یک سیستم بازار یابی دقیق و منظم و کارا.

صادرات کالاهای صنعتی و معدنی

با توجه به ساختار صادرات غیرنفتی کشور و با توجه به تقاضای داخلی در سالهای بعد از انقلاب، سهم صادرات صنعتی ایران خصوصاً در سالهای پس از انقلاب کاهش شدیدی نشسان میدهد. سال از انقلاب کاهش شدیدی نشسان میدهد. ۱۳۵۴ در حدود ۱۴۳۷ میلیون دلار و در سال ۱۳۷۷ در حدود ۱۶۳ میلیون دلار بوده در سالهای بد مرتباً کاهش یافته ودرسال ۱۳۶۰ میلیون دلار و در سال ۱۳۶۲ به حدود ۲۶ میلیون دلار محدود شده است.

مهمترين اقلام كالاهاى صادراتي صنعتي

ایران عبارتند از پودر لباسشوئی و صابون، گلیسیرین و مواد شیمیائی، کفش، بیسکویت و شیرینی، تریکو ملبوس آماده، سیمان و سنگ و مصالح ساختمانی، وسایط نقلیه و غیره. جدول شماره ۵ وضعیت صادرات صنعتی ایران را نشان

با توجه به اینکه در سالهای گذشته ممالک عربی بازارهای مناسبی برای محصولات صنعتی ایران فراهم آورده بود و با توجه به اینکه صنایع ما نسب به تولیدات صنعتی این کشورها از برتری نشت وگاز و زغال سنگ و مس و غیره، چنانچه به تولید کالاهای صنعتی با کیفیت و مرغوبیت خوب بپردازیم، میتوانیم باز هم از این بازارها استفاده نموده و سپس واردسایر بازارهای جهانی شویم. اهم مشکلات بخش صادرات صنعتی ما عبارتند از:

۱- افزایش تقاضای داخلی، کم به علت الگوی مصرف داخلی وسیاستهای کاهش واردات قسمت اعظم تولیدات صنعتی صرف رفع نیازهای داخلی می شود.

۲. پائین بودن کیفیت کالاهای تولیدی، که بعلت بالا بودن تقاضای داخلی است. به این دلیل، تهیه کنندگان کالاهای داخلی نه تنها سعی در بهبود کیفیت کالاها ندارند بلکه حتی آنها راگرانتر از گذشته و با مرغوبیت کمتری به بازارعرضه مینمایند. در نتیجه با توجه به سطح قیمتها و کیفیت نامناسب آنها، قدرت رقابت آنها در بازارهای بین المللی تنزل نموده است.

۳ مشکلات ناشی از کمبود مواد اولیه، با توجه به اینکه مواد اولیه تولید داخلی در حدود ۲۸ درصد از مواد اولیه مورد نیاز صنایع کشور را تامین میکند(۷)، بنابراین ورود مواد اولیه مورد نیاز صنایع به مواد اولیه وارداتی بدین قرار است: صنایع ماشین آلات سنگین و وسایل فلزی ۵۰ درصد، داروسازی ۷۵ درصد، نساجی ۷۱ درصد، چرم و کارتن ۶۰ درصد و صنایع ساختمانی ۵۹ درصد.

ارقام فوق جلوه گویائی از نیاز گسترده صنایع ایران به واردات مواد اولیه است.

از طرفی کوتاهی در امر بازاریابی محصولات صادراتی ایران در مقایسه با فعالیت گسترده کشورهای رقیب صادر کننده کالاهای مشابه در مورد محصولات خود، مشکل عام تمامی کالاهای صادراتی کشور میباشد که نیاز به تغییر روش در گسترده خود، شامل تمام فعالیتها در زمینه های مع آوری اطلاعات در مورد بازارهای مختلف از ظر نیاز این بازارها، قیمت کالاهای صادراتی در کشورهای رقیب و شناساندن کالاهای صادراتی کشورهای رقیب و شناساندن کالاهای صادراتی ایران و تبلیغات در این مورد میباشد.

مسئله دیگر عدم توجه به مزیتهای نسبی در تولید کالاهای صنعتی ایران میباشد و این مشکل ناشی از آنست که در گذشته بخشی ازصنایع ایجاد شده در انطباق با شرایط اقتصادی کشور، نبوده است - سیاستهای صنعتی و معدنی کشور از این پس بایستی در جهت حمایت از صنایعی باشد که با توجه به شرایط اقتصادی از مزیت نسبی در تونب برخوردار باشند. در قسمت صادرات کالاها:

چنانچه از امکانات بالقوه صادرات خشکبار و سبزیجات به نحو احسن استفاده نمائيم. مي توان تنها از صدور اين محصولات سالانه حدود ۷۰۰ میلیون دلار ارز به دست اورد.

معدنی و مصالح ساختمانی نیز کاهش شدیدی در سالهای اخیر داشته ایم بطوریکه صادرات این کالاها از ۲۰۷ هزارتن در سال ۱۳۵۶ به ۱۸۷ هزار تن درسال ۱۳۶۴ محدود گردیده است بطورکلی عواملی که در این بخش باعث کاهش صادرات ان گردیده عبارتند از:

۱- سیاستهای معدنی کشور، چرا که در بسیاری موارد مسئولان ترجیح میدهند تا زمانی که دستگاههای ذوب و تغلیظ بحد کافی نداریم از صدور برخی اقلام معدنی بصورت خام خودداری شود چرا که مواد خام در قیمتهای نازلی بفروش میرسند و بعداً همین مواد را بصورت آماده به دو یا سه برابر قیمت از خارج وارد مینمائیم.

۲ کمبود امکانات حمل و نقل و ماشین آلات و لوازم یدکی جهت استخراج و بهره برداری.

⁴ وجود مراکز مختلف در امور معدنی، افزایش قیمتهای داخلی و بالا بودن قیمت تمام شده کالاهای معدنی ایران، و سایر مشکلات عمومی مربوط به صدور کالا.

۴ کاهش تولید و زیرظرفیت کارکردن برخی از معادن بدلیل کمبود وسایل و تجهیزات و نیز نامرغوب بودن برخی از مواد برای صدور.

بطور خلاصه انجه که از بررسی وضعیت موجود صادرات غیرنفتی حاصل میگردد این است که صادرات غیرنفتی در سالهای اخیر به پائین ترین ارقام خود در دهساله اخیر تنزل یافته ولی با اقدامات و سیاستهای دولت در زمینه توسعه صادرات این وضع از سال ۱۳۶۴ رو به بهبود نهاده و در سال ۱۳۶۵ نیز ادامه داشته است. اهم مشکلات توسعه صادرات غیرنفتی بطور کلی عبارتند از:


۱- افزایش تقاضای داخلی که در بسیاری موارد بعلت کاهش واردات و نیز کاهش تولیدات داخلی بوده است.

۲_ اختلاف شدید بین نرخ ارز رسمی و ارزازاد و در نتیجه کمبود انگیزه برای صادرات از طریق رسمی و وجود نرخ سایه ای ارز در همه زمینه ها.

۳ مسئله قاچآق و سهولت انجام ان با توجه به نرخ ارز در بازار آزاد.

۲. بالا بودن قیمت کالاهای صادراتی، کافی بودن وسایل حمل و نقل، و دشواری تهیه مواد اولیه مورد نیاز.

۵ پائین بودن کیفیت کالاهای صادراتی و عدم ، عایت استانداردهای جهانی در مورد ضدعفونی و بسته بندی و غیره و فقدان اطلاعات لازم در مورد بازارهای صادراتی.



۶ تعدد ارگانهای تصمیم گیرنده در امر صادرات و عدم سرعت عمل آنها و عدم ثبات در سیاستهای صادراتی کشور

۷- برخی از مشکلات اداری که باعث اتلاف وقت و ازدست رفتن زمان مناسب صدور کالا میگردد.

در این حال برای تنظیم **خل** مشی صادراتی کشور انجام اقدامات ذیل ضروری است:

۱ مشخص شدن وضعیت لایحه دولتی کردن
بازرگانی خارجی

۲- تعیین سیاستهای بلندمدت صادراتی در رابطه با بخش کشاورزی، صنعت و معدن

۳- مشخص شدن حدود فعالیت و اختیارات بخش خصوصی، دولتی، تعاونی در رابطه با صدورکالا

^۴- تعیین انواع کالاهای کشاورزی و صنعتی که در دراز مدت باید صادر شوند و تولید آنها بخاطر صادرات میبایست در اولویت قرار گیرند

ه تعیین و تنظیم نقش سیستم بانکی در رابطه با صدور کالا

مح مشخص شدن نقش هرارگان یا سازمان در رابطه با صادرات، و تعیین یک ارگان یا سازمان (ترجیحا مرکز توسعه صادرات ایران) جهت تعیین سیاستها و خطمشی های صادراتی

۷ـ امکان دستیابی سریع صادرکنندگان به آخرین تحولات مربوط به عرضه و تقاضا و قیمتهای جهانی کالاهای صادراتی

۸ تعیین و تثبیت سیاست صادراتی کشور برای یک دوره معین مثلا پنجساله و عدم تغییر آن بطوریکه انگیزه ای برای سرمایه گذاری در این بخش ایجاد گردد.

۹- توجه به سیستمهای تشویق صادرات در کشورهای رقیب و انطباق آنها با شرایط اقتصادی کشور

مدور ۱۰ تشکیل وتقویت اتحادیه تعاونیهای روستایی صادراتی.

ن<mark>قش صادرات غیرنفتی در بخشهای اقتصادی</mark> کشور

سیاستهای غلط رژیم گذشته باعث شده بود که اتکای ارزی کشور به درآمدهای نفتی باشد و در آن زمان اصولا کسب درآمدهای ارزی از طریق صادرات غیرنفتی، بصورت مسئله کم اهمیتی جلوه میکرد. حال آنکه در کشورهائی که از نعمت نفت

برخوردار نیستند یکی از مطمئن ترین منابع درآمد ارزی آنها صادرات کالاهای مختلف ساخته شده میباشد. حتی در برخی از کشورهائی که از درآمد نفت نیز برخوردار میباشند بازهم سعی گردیده که تعادلی میان نسبت صادرات نفتی و صادرات غیرنفتی بوجود آید. لیکن معمول این است که در

🗆 مشخص شدن وضع لا يحد

تجارت خارجي، تعيين

سیآستهای پلند مدت صادراتی،

تعبين حدود فعاليت سه بخش،

تعيين اولويتهاي صادراتي و

تبيين نقش بانكها و... براي

نعيين خط مشى صادراتي

کشور لازم است.

بیشتر کشورهای نفتی به صادرات تک محصولی (نفت) قناعت شده است. آمارهائی که از مقایسه صادرات نفتی و غیرنفتی در ده کشور تولیدکننده نفت بدست آمده نشان میدهد که در عربستان سعودی نسبت صادرات

نفتی ۹۹/۹ درصد و صادرات غیرنفتی ۱/۰ درصد در امارات متحده عربی ۹۳/۸ درصد به ۲/۰ درصد در صد، در لیبی ۹۹/۹ درصد به ۱/۰ درصد در عراق ۹۹/۲ درصد به ۵ درصد و در نیجریه ۹۵/۳ درصد به ۵ درصد و در نیجریه ۹۵/۳ درصد به ۴/۷ درصدبوده است لیکن در برخی دیگر از کشورهای نفتی سعی برایجاد در برخی دیگر از کشورهای نفتی سعی برایجاد در این میان ونزوئلا با ۹/۱۹ درصد در مقابل ۶/۸ درصد، الجزایر ۹/۱۸ درصد در مقابل ۲/۸ درصد کویت ۹/۸۸ درصد در مقابل ۳/۴ درصد واندونزی با ۷/۸۹ درصد در مقابل ۴/۳ درصد قرار دارند.

جدول شماره ۶ میزان صادرات نفتی را نسبت به کل صادرات ایران نشان میدهد همچنانکه ملاحظه میشود سهم صادرات غیرنفتی از سال ۵۲ بجد با افت و خیزهاتی مرتبا درحال کاهش بوده است و قسمت اعظم درآمدهای نفتی صرف واردات کالا شده که نتیجه آن وابستگی کشور به خارج میباشد. و افزایش تقاضا در داخل کشور، بیشتر فعالیتهای سرمایه گذاری در جهت تأمین تقاضای داخلی سرمایه گذاری در جهت تأمین تقاضای داخلی کشور و اصولا استراتژی جانشینی واردات مورد پذیرش قرار گرفته بود وبطور خلاصه بعلت قابل رقابست نبصودن کالاهای صادراتی و عدم مرایه گذاریهای مناسب دراین بخش و سایر مرایه گذاریهای مناسب دراین بخش و سایر عوامل، بخش صادرات غیرنفتی دچار کود شد.

نقش صادرات غیرنفتی درتولید خالص ملی درکشورهای مختلف بستگی باین مسئله دارد که تا چه حدی درآمدهای ارزی آن کشور وابسته به آن باشد. درکشوری نظیر ایران که اقتصاد آن متکی به درآمدهای نفتی است، صادرات غیرنفتی نقش چندانی را درتولید ناخالص ملی ایفا نمی نماید. اما

سهم صادرات غیرنفتی در تولید ناخالص ملی د ساله رو به کاهش بوده است بطوریکه از ۱۱ درصد درسال ۱۳۵۱ به ۲/۰ درصد در سال ۱۴۶ رسیده است. جدول شماره (۷) نقش صادران غیرنفتی را در تولید ناخالص ملی نشان میدهد شاید بتوان گفت که سیاست توسعه صادران

سیاستی اشتغال زا میباشد چرا که براساس نظر، کلاسیک مزیت نسبی، مبادله کالا زمانی صورہ میگرد که یک کشور بتواند کالا و خدماتی را به طور نسبی ارزانتر از کشورهای دیگر تولید ک بهمين لحاظ كشورهائي كه داراي نيروى كاربيني و ارزانتر هستند میثوآنند کالاهای کارگر بر ای کشورهای دیگر صادر کنند و در عوض کشورهاز که سرمایه بیشتر دارند میتوانند کالاهائی را ک بیشتر سرمایه بر باشد صادر نمایند. بدین لعلا میتوان گفت که سیاست توسعه صادرات سیاس اشتغال زا ميباشد جرا كه دركشو رهائي كه از مزبنا وجود كاركران ارزان برخوردار هستند باعث جذب کارگران گردیده و در کشورهائی که از سرمایه بيشتر برخوردارند باعث ايجاد صنايع مختلف ايجاد حرف جديد و بالنتيجه بالا بردن سطح اشتغال می شود.

مطابق امارهای موجود جمعیت کشور درسال درحدود ۱۸/۲ میلیون نفر بوده که از این عد حدود ۶۶/۶ درصد آن یعنی در حدود ۱۲/۱ میلیون نفر در روستاها زندگی میکرده اند.

باافزایش جمعیت کشور طی سالهای بعدی روند مهاجرت از روستا شدت مییابد. درسال ۱۷۵۰ از جمعیت کل کشور که ۲۹/۵ میلیون نفر بر آورد شده تعداد ۱۷/۱ میلیون نفر یعنی درحدود ۱/۸ نیز همه ساله از نسبت جمعیت روستائی کاسته وب جمعیت شهری افزوده شده است. بطور یکه درسال ۱۳۶۴ از حدود ۴۰ میلیون نفر جمعیت کشور درحدود ۴۸ درصد یعنی ۱۹/۲ میلیون نفر در ۴۶ هزار روستای کشور زندگی میکرده اند که من درآمدی آنها صرفا از فعالیتهای کشاورزی بود جمعیت روستا و مهاجرین آن دارد و متناس ب افزایش جمعیت شهرنشین و افزایش مهاجرن کاهش می یابد.

چنانکه درسال ۱۳۳۸ از ۱۸/۲ میلیون نز

۵ صادرات کالاها:	جدول شماره
صادرات صن	سال
1.7/8	1071
1.0/1	1404
184/1	1808
140/V	1505
104/9	1800
144/1	1808
195	1 TOY
88/8	1404
44/-	1404
14/4	188-
41/4	1821
481.	1885
	صادرات کالاها: صادرات صنا ۱۰۲/۶ ۱۰۵/۷ ۱۶۳/۱ ۱۶۳/۷ ۱۶۳/۷ ۱۶۳ ۶۶/۴ ۲۴/۰ ۱۳/۲

نسبت صادرات نفتی به کل صادرات

	~	۶.	09	01	OV	05	00	٥٢	٥٣	٥٢.	01	
YY/1 Y Y-/0 Y QY/A	1./1	14/0	14/9	19/4	11/1	1441/4	11949/4	144./9	14.4/4	1445/4	1447/0 1748/A 94/V	لا صادرات مادرات نفتی هم صادرات فتی به کل مادرات(درصد)

عبت کل کشور درحدود ۳/۲۸ میلیون نفر زبت کشاورزی شاغل بوده وحال آنکه این رقم ریالهای بعد مرتبا کاهش یافته و در سال ۱۳۴۴ یه ۱/۱۸ میلیون نفر رسیده است، در سال ۱۳۵۶ از ۱/۱۴ میلیون نفر جمعیت کل کشور درحدود چهل بیون نفر جمعیت کشور تنها درحدود چهل بیلون نفر دربخش کشاورزی مشغول بکار بهاند.

جول شماره ۶

مهم بنش کشاورزی از کل تولید ناخالص اظی نیز بهمین علت تقریبا همه ساله کاهش داشته لن بطریکه سهم این بخش که درسال ۱۳۳۸ به ۹ ۲۴/۳ درصد بوده در سال ۱۳۵۴ به ۹/۷ زود روسال ۶۹ به حدود ۲/۵ درصد تنزل یافته نه بعبارت دیگر تقریبا ۴۸ درصد جمعیت اطلی را بعهده داشته اند. بدین جهت درآمد آنان نا به شهرنشینان بسیار اندک و این فاصله نو به شود دروز بروز بیشتو شده است. که این مود و ثروت دربین بخشهای مختلف انتصادی ست و ثروت دربین بخشهای مختلف انتصادی

ازطرنى نابرابرى رابطه مبادله بين كشاورزى رمایر بخشها باعث شده که اختلاف سطح زندگی و شهر و روستا افزایش یابد که این امر باعث جابرت روزافزون روستاتيان بشهرها شده است رباعت شده تا عدة زيادي كه خود قبلا توليد كتنده اواد کشاورزی بوده اند و علاوه برتامین غذای قراد فویش، مقادیری نیز مازاد براحتیاج تولید بنرداند، هم اکتون به چرگه مصرف کنندگان لری پیوندند. روند تغییرات صادرات و واردات محمولات كشاورزى نيز به افزايش شديد واردات از رکاهش صادرات منجر شده است. با توجه ایک سهم عطهٔ صادرات غیرنفتی کشور ما را كالاهلى كشاورزى تشكيل ميدهد بالارفتين مادان ابن كالاها بى شك باعث افزايش درآمد خ کشاورزی و جذب افراد به این بخش و بلوگیری از مهاجرت میگردد. با کاهش صادر آت والهای اخیر، قیمت خرید این اقلام از کا اورزان ز کاهش یافته وکشاور زان رغبتی به کشت و کار النكونه كالاها نشان تميدهند. بطور يكه در برخي از الثانها كه محصولاتي مانند سيب پرورش ميدادند الرالاحي حاضر به چيدن محصول نمي شدند زیرا قیمت تمام شده بمراتب بیش از قیمت فروش انها میگردید. و یا حتی دربرخی نقاط سیب را بمصرف خوراک دام میرساندند در حالی که سیب از انواع محصولاتی است که در نقاط محدودی از دنیا

امکان تولید دارد ولی تقریبا همهٔ کشورها مصرف امکان تــولیـد دارد ولــی تقــریباً همـهٔ کشـورهـا مصــرف کننــده آن هستنــد

#/ IL . 11. A

مسائلی نظیر عدم توجه به بسته بندی و درجه بندی وضدعفونی، کمبود وسایل حمل و نقل و فقدان بازاریابی صحیح باعث شده تا توانائی صدور کلیه تولیدات سیب را نداشته باشیم. لذا با توجه به اهمیت بخش کشاورزی درصادرات فعلی میبایست این بخش از اولویت خاصی برخوردار گردد. جدول شماره ۸ متوسط درآمد یک خانوار شهری وروستائی را نشان میدهد.

ممچنآنکه آمارها نشان میدهد، شکاف بین درامد شهری و روستائی همه ساله عمیق تر شده است بطوریکه از ۲۸۲ هزار ریال درسال ۱۳۵۶ به حدود ۵۱۰ هزار ریال درسال ۶۳ رسیده است. مهاجرت روستأثیان بشهرها بنابر علل فوق باعث گردیده تا روند صادرات و واردات کالاهای کشاورزی به زیان صادرات و به نفع واردات تغییر يابد. مروري بر ليست كالاهاي وارداتي درسالهاي اخیر نشانگر این واقعیت است که در برخی موارد. واردکننده کالاهائی شده ایم که قبلا خودمان صادر کننده انها بوده ایم و چنانچه سریعا با کاربرد تکنولوژی جدید تولید و توسعه اموزش های لازم از یکسو و از سوی دیگر با هموار نمودن راه صدور کالاهای کشاورزی انگیزه های لازم جهت توسعه کشت و کار را در روستا ایجاد ننمائیم، با مشکلات زیادی در زمینه تولید کالاهای کشاورزی مواجه خواهیم شد. انچه که امارها نشان میدهند گویای این است که صادرات غیرنفتی ما درسال

۱۳۵۱ از لحاظ وزن تقریبا چند برابر صادرات ما درسالهای اخیر میباشد. وبا توجه به ترکیب کالاهای صادراتی درحال حاضر باراصلی تهیه کالاهای صادراتی بردوش روستاییان است. و از آنجا که در کوتاه مدت امکان توسعه صادرات صنعتی عملی نیست لذا باید به صادرات کالاهای کشاورزی درحال حاضر توجه بیشتری معطوف شود.

اما مسئله مهم در امر توسعه صادرات غیر نفتى توجه به وضع توليد كنندگان حقيقي اين كالاها یعنی روستائیان میباشد. چه، اگر برنامه های توسعه صادرات صرفا به ایجاد انگیزه برای صدور کالا بپردازد و تسهیلات را درمراحل نهائی یعنی فقط به صادرکننده بدهد چندان نفعی به حال روستائی ندارد. بدین لحاظ در برقراری تسهیلات و تشویقات جهت توسعه صادرات غیرنفتی، میبایست بگوندای عمل شود که دردرجه اول روستائیان که درحقیقت تهیه کنندگان اصلی این کالاها هستند بیشترین منافع عایدشان شود تاهم از مهاجرت أنان جلوگیری شود وهم به کشت و کار این محصولات علاقه نشان دهند. درعین حال لازم به تذکر است که ایجاد انگیزه جهت کشت محصولات صادراتی، نباید به گوندای باشد که کشاورزان را از کشت محصولات استراتژیک باز دارد. بدین معنا، حاشیه سود برای کاشت محصولات استراتژیک نیز پایست به گونه ای باشد که با حاشیه سود ناشی از کاشت كالاهاي صادراتي قابل رقابت باشد. درحال حاضر، بیشتر تسهیلاتی که جهت صدور کالا فراهم شده است درجهت حفظ منافع صادر كننده ميباشد. البته این درست است که توسعه صادرات غیرنفتی و تقاضای بیشتر برای این محصولات خود تا حدودی باعث افزايش قيمت اين كالاها ميشود وبهرحال برزندگی روستائیان اثر میگذارد. اما چنانچه این تشویقات و تسهیلات درمراحل مختلف تولیدکالا اعمال شود نتایجی که ببار میاورد در زندگی روستائيان ملموس تر است. اين امكانات از طريق دادن نهاده های کشاورزی ارزان قیمت برای کالاهای صادراتی، تضمین خرید محصولات صادراتی، قراردادن وسایل حمل و نقل و کشت و کار ارزان دراختیار کشاورزان، تشکیل تعاونیهای روستائمي صدور كالا، تشكيل اتحاديدهاي صادراتی تعاونی روستائی و تقویت آنها و سایر اقدامات میتواند عملی شود. از طرفی از انجا که

1. 1. 1. 1. 1.

جدول شماره ۷ تسبت صادرات و راردا**ت به تولید ناخالص ملی** (واحد: میلیون ریال)

سال	واردات	صادرات	GNP بقيمت جا	ل درصدواردات به GNP	درصدصادرات به GNP
100	104104	Y9YV.	9449	14	۲/۸
1071	1944.4	TTAFY	1114	18/4	Y/9
1001	10111.	FYAFI	14444	14/5	Y/0
1501	FFA.VO	TAIFA	r. v94	14/0	1/1
1071	A	F.VTT	449V4	44/9	1/1
1400	9.1481	441	F\$414	19/7	·/A
1805	1.44411	FF.01	OFATT	14/9	·/٨
1401	VTTTAT	TALAS	OFFFA	14/4	·/V
140/	545591	041.9	549. A 1	1./4	./9
1509	VVSAFI	F090.	FAMTE	11/1	.19
145.	1.41901	44.44	AT00A	17/9	./٣
1851	1 4445	TANT	1.4081	9/1	./٢

شماره دوم / صفحه ۴۹



نمیتوان اتکاء همیشگی را بر صدور محصولات کشاورزی قرار داد، بنابراین باتوجه به برنامه توسعه صادرات صنعتی، ایجاد صنایع صادراتی در روستاها پیشنهاد می شود. بدین لحاظ میتوان از صنایعی نظر کمپوت سازی، تهیه آب میره وکنسانتره - تهیه مربا و انواع صنایع جنبی کالاهای کشاورزی شروع نمود.

با سرمایه گذاریهای لازم دراین زمینه چه از طریق دولت و چه بطریق تعاونی با مشارکت سیستم بانکی کشور میتوان نتایج مطلوبی بدست اورد. باایجاد این صنایع، ضمن ایجاد اشتغال در روستا و تعدیل بین فاصله درامد خانوارشهری و روستائی، سطح زندگی روستائیان ارتقاء کمی و محتاج ایجاد امکانات جنبی دیگری نظیر گسترش راهها، برق، آب و غیره میباشد که همگی در بالابردن سطح زندگی در روستا و افزایش امکانات زیستی، ودرنهایت جلوگیری از مهاجرت، موثر میاشند.

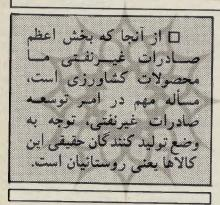
نگاهی بد سیاستهای تشویق صادرات

۱- برقراری نرخ ترجیحی ارز

زمانی که قیمت داخلی یک کالا بالاتر از قیمت صادراتی آن است برای جلوگیری از کاهش صادرات آن کالا به برقراری نرخ ترجیحی ارز اقدام می شود.

حال این ستوال مطرح است که میزان تأثیر این سیاست در سالهای اخیر در صادرات ما تا چه اندازه ای بوده است. در ابتدا به تشریح مکانیسم برقراری نرخ ترجیحی ارز میپردازیم. براساس این سیستم، قیمت داخلی برآورد شده، و در تبدیل خود به ارز خارجی، از نرخ تسعیر بالاتری برخوردار خواهد شد. این بدان معنا است که فروشنده (صادر کننده)

كالا بخارج، اين مجال را مي يابد كه براي صادرات خود عملا قیمتی بالاتر از قیمت داخلی ان دریافت نماید. حالا اگر وضعیت بازار داخلی و یا به عبارت دقیق تر تقاضای داخلی برای کالا یا کالاهای مورد بحث عادی باشد (عادی بودن یعنی وجود ضریب زاویه منفی منحنی تقاضا و یا بزبانی دیگر رابطه معكوس قيمت با مقدار) اين افزايش قيمت واقعى صدور برای صادر کنندگان، میتواند موجب افزایش صادرات شود. بعبارت دیگر اگر فروشندگان قصد انتقال این قیمت را به بازار داخلی داشته باشند با مقاومت خریدار مواجه شده و لذا قادر به دریافت مبلغ مشابه از خریداران داخلی نخواهند بود. بدیهی است که در این برخورد میزان تأثیر پذیری قیمت داخلی تابعی است از کشش تقاضای داخلی برای کالا یا کالاهای مورد بحث. در چنین موقعیتی بدلیل ظرفيت عملاً محدود صادراتي (از نظر صادر كننده و بازار خارجی فروش کالا) وضعیت فروش داخلی و صادرات روال مناسبی بخود خواهند گرفت و در نتیجه برقراری نرخ ترجیحی ارز میتواند در مجموع موفقیت آمیز تلقی گردد. ولی وضعیت در کشور ما بنحوی دیگر بوده است و شناخت تقاضای داخلي باعث در يافت بهتر وضعيت ميگردد. تقاضاي کالاها در موقعیت حاضر بدو دلیل صورت میگیرد:



 ۱- تقاضابرای مصرف - ۲- تقاضابرای سفته بازی یعنی نگه داری کالا بامید گرانتر شدن آن. این بخش از تقاضا در شرایط تورمی ما مشکلی است که در ترکیب تقاضای بسیاری از کالاها وجوددارد. دلیل شناخته شدة آن احساس کاهش مداوم ارزش پول در نظر افراد جامعه است که آنها را وادار به اتخاذ عملكردي جهت حمايت از قدرت خريد خود (وضع پولی خود) مینماید و در مقیاس وسیعتر چنین وضعی موجب سوء استفاده های جمعی سودجو از شرایط موجود میگردد. وضعیت فوق بزبانی دیگر بیان کننده کشش ناپدیری تقاضا برای کالآها در بازار داخلی است. تصور اینکه در مقابل افزایش قيمت واقعى كالاهاى صادراتي، تقاضاي داخلي كم خواهد شد و لذا مجالی برای صادرات بدون افزایش قیمت رخ خواهد داد تصوری خوش بینانه میباشد. نتيجه انكه به تابعيت از قيمت واقعى صادراتي. قيمت داخلي نيز روند صعودي بخود خواهد گرفت نکته مهمی که در این بحث مطرح است تفاوت نوع کالای صادراتی با نوع مورد مصرف داخلی آن است. لذا باید توجه داشت که هر چه این تفاوت بیشتر باشد، میزان تأثیر پذیری بازار داخلی کالا کمتر و یا زمان اثر گذاری دیرتر خواهد بود. در بلند مدت تر، اثراین مکانیسم قیمت درمیزان تولیدنوع

کالایی که از نظر قیمت برتر باشد فودندار نمود و این امر از مجرای مکانیسم عرض بر بازار اثر خواهد گذاشت. در هر حال نهائی، انتقال این اثرافزایش برتیمنا داخلی غیر قابل اجتناب خواهد بود. حال با دو نکته زیر، میتوان به نوعی نتیجه گیری را موجود ایران در ارتباط با برقراری نرخ تربیم مبادرت نمود.

2

25

-

ż

-

5

ų

.1

۱_ افزایش قیمت داخلی ناشی از نرغ زیر ارز خود با یک وقفه زمانی، موجب افزایش قیمت صادراتی گردیده است.

۲ حالت تعادلی برای این سیر أفزایش است که افزایش قیمت صادراتی موجه افنا برای آن درخارج و آمقاومت تقاضاکند ا در مقابل افزایش قیمت داخلی آن گردد اط اشاره شد، یکی از مشکلات صدور کالاار نفتی ایران، عدم رقابت آن از نظر قیمت در ازا خارجی است. مشاهده می کنیم که بی اس سیاست در پاره ای موارد موجب افزایش ا قیمت گردیده است. با توجه به مطالب فز برقراری نرخ ترجیحی ارز در جهت اهدان از آمده است.

۱ درمورد کالاهائی که تقاضا برای آنها جهت سفته بازی است (مثل فرش) برقراری ترجیحی ارز هدف افزایش صادرات را باز ننموده و اثرات تورمی بدنبال داشته است. ۲ لیکن در مورد کالاهائی که تقاضای ا

عمدتاً جهت مصرف أن كالا بوده، نظیر ظلا کشمش، نرخ ترجیحی در جهت توسعه صارك مؤثر بوده است.

۳ـ رابطه ای مستقیم و مثبت بین ت تقاضای داخلی کالاهای مورد بحث و برآورد! اهداف فوق موجود است.

۲۔ معافیتهای مالیاتی

سیستم معافیتهای مالیاتی میتواند از دیگری برای صادرات و توسعهٔ آن باشد بایز فر که با سیستم «نسبت صادرات به فروش از نظیر کشور پاکستان، بعنوان ضابطهای برخورداری از معافیت مالیاتی میتوان آزا کرد.

۳_ پرداخت جوایز نقدی

سیستم پرداخت جوایز نقدی که مدی توسعه و تشویق صادرات در ایران اعمال مش انواع دیگر تشویق های صادراتی است لیگر کمی تأمل در کم و کیف برقراری جر*ایز هر* مترجه میشویم که در مبنا تفاوت چندانی با س برقراری نرخ ترجیحی ارز ندارد. از اینرو نظ مذکور را میتوان باین مبحث نیز تعمیم داد. اج سیاستهای دیگری نظیر واردات در مقابل صادر مادر یی واگذاری ارز صادراتی، هریک پیامایو فراهد شد.

«نتیجه گیری»

مروری براهداف کمی کلان و سیاسه توسعه اقتصادی کشور طی سالهای ۱۸۹

نشانگر نیاز به افزایش سهم صادرات غیر نفتی در کل صادرات میباشد. با فرض قابل قبول بودن برنامه بیت ساله موجود، در می یابیم که سهم صادرات غیر نفتی در کل صادرات در پایان سال ۱۳۸۱ مبایستی بالغ بر ۶۵/۷ درصد باشد. این رقم خود گرار اینست که توسعه صادر ات غیر نفتی، بعنوان یک هدف مهم مورد نظر برنامه ریزان کشور بوده است. تعمق در سیاستهای اقتصادی در گذشته، این راتعیت را نشان میدهد که اقدامات نافذی در راه رمائي از اقتصاد تک محصولي بعمل نيامده است ر اغلب اقدامات و سیاستهای اتخاذ شده جنبه کوتاه مدن داشته و بدین جهت صادر ات غیر نفتی رشد جدانی نداشته است. شاید علت اساسی این امر عدم شناخت دقيق مسئله و عدم توجه به امكانات و نرانانیهای واقعی صادراتی وعدم شناخت دقیق تنگناهای موجود آن باشد.

نگاهی بر ساختار بخشهای اقتصادی کشور ضوصاً بخش صنعت و کشاورزی نشان دهنده این راتعیت است که در راه رسیدن به یک اقتصاد سالم صادرات صنعتی برآمد. برای رسیدن به این هدف، مادرات صنعتی برآمد. برای رسیدن به این هدف، یک هدف مشخص و اصلی مد نظر برنامه ریزان کشور قرار گیرد. از آنچه که در این گزارش دیدیم، نیبوان تنها به صادرات کالاهای سنتی متکی بود. تقریره نشان داده است که صادرات محصولات تقریره نشان داده است که صادرات محصولات شکلاتی همراه بوده است از جمله اینکه اصولا رئد تقاضا برای کالاهای کشاورزی کمتر است تا کلاهای صنعتی و معمولا با افزایش درآمدها، سهم کمتری از آن صرف مواد غذائی میگردد.

و دیگر آنکه بازارهای بسیاری از کشورهای توسعه یافته در مقابل واردات محصولات کشاورزی از کشورهای در حال توسعه از طرق منتلفی محافظت می شود و نیز تکنولوژی در کشورهای توسعه یافته، عرضه محصولات کشاورزی مصادراتی کشورهای درحال توسعه را آسان نموده است.

عدم رضایت از درآمد حاصل از صادرات کالاهای کشاورزی باعث شده که بسیاری از کشورهای در حال توسعه سیاستهای صنعتی را پیش گیرند. اما سیاستهای صنعتی دراین کشورها اغلب مترادف با سوددهی صنایع آنها در مقابل رقابتهای وارداتی، بوسیله سیاستهای حمایتی دولت ها و از طریق ایجاد تعرفه های گمرکی و غیر گمرکی عملی میشود. اکثر کشورهای در حال توسعه ای که ساستهای جانشینی واردات را انتخاب کرده اند، نصور مینمودند که واردات آنها در آینده کاهش خواهد یافت، اما تجربه ها عکس این مطلب را نشان داده است.

سیاست جانشینی واردات که در بسیاری از کشورها بعنوان وسیله ای برای کاهش وابستگی مطرح می شود، در حقیقت باعث افزایش آن می شود. زیرا که انتخاب این استراتژی مستلزم ورود ماشین الان مختلف برای مراحل مختلف تولید کالاها خواهد بود، بعلاوه، با اتخاذ این سیاست با توجه به کوچک بودن بازار داخلی کشورهای در حال

متوسط در آمد سالانه یک خانوار شهری و روستانی طی سالهای ۱۳۵۶-۶۳

(ريال)

ال	متوسط درامديك خانوارشهرى	متوسط درآمديك خانوار روستائي	نفاوت در امد یک خانوارشهری و روستا
1805	FFAVY9	1888.1	TATETI
ITOY	*	*	*
1504	014445	TITTAD	4.1181
1509	8-1149	*	*
189.	*	*	*
1851	V.95	TAIATO	TIVVVO
1757	914745	FVIATV	FF9F09
1757	1. 4414.	OTESTE	0.9019

»: در سالهای مذکور آمارگیری از بودجه خانوار شهری و روستایی انجام نشده است. مأخذ: سازمان برنامه و بودجه ـ مرکز آمار ایران ـ نشریات نتایج آمارگیری از بودجه خانوارشهری و روستایی سالهای <mark>۵۶_۶</mark>۶

> توسعه، در حقیقت مانعی برای افزایش رشد اقتصادی محسوب می شود.

جدول شماره ۸

با توجد به مسایل و مشکلات موجود در اتخاذ سیاست جانشینی واردات، بنظر میرسد که بتوان با اتخاذ سیاستهای توسعه صادرات، امکانات کشور , ا در جهت افزایش صادرات بکار گرفت و با توجه به . مشکلات متعند در راه توسعه صادرات محصولات کشاورزی، توسعه و تشویق صادرات صنعتى براى اين كشورها سياست مناسبي بنظر میرسد و صدوراین محصولات راه مناسبی برای کسب درآمدهای ارزی میباشد. بشرطی که این سیاست با تنظیم برنامه ای دقیق و توجه به مزیتهای نسبی و توجه به کیفیت و مرغوبیت کالاها اجرا گردد. تجربه کشورهای در حال توسعه ای که از این استراتژی پیروی نموده و به موفقیت رسیده اند نیز میتواند مورد استفاده قرار گیرد. کشورهایی نظیر کلمبیا ۔ برزیل ۔ کرہ جنوبی ۔ سنگاپور ۔ مکزیک و پاکستان نمونه های مناسبی از کشورهای درحال توسعه میباشند که اقدام به توسعه و تشویق صادرات محصولات صنعتى خود نموده اند.

ارزیابی معایب و محاسن استراتژیهای فوق، همراه با امکانات موجود هرکشور میبایست قبل از هرگونه تصمیم گیری بطور جدی انجام شود و با توجه به عملکرد این استراتژی در سایر کشورها و منابع و امکانات موجود در کشور باید آنرا اجرا نمود. برای بسیاری از کشورهای در حال توسعه، سیاست توسعه صادرات راه نسبتا مفیدی برای

توسعه اقتصادی بنظر میرسد چون علاوه بر آنکه منبع مطمئنی برای کسب درآمدهای ارزی است، به رشد تولیدات صنعتی و درآمد سرانه نیز کمک میکند بهمین جهت بسیاری از کشورهای در حال توسعه اخیرا سیاستهای خود را از جایگزینی واردات به توسعه و تشویق صادرات تغییر داده اند تا علاوه براز بین بردن مشکلات مربوط به موازنه پرداختها، از رشد اقتصادی سریع تری برخوردار گردند.

لازم به تذکر است که بررسی وضع صادرات کالاهای صنعتی کشورهای در حال توسعه نشان میدهد که این نرع صادرات سهم ناچیزی در کل صادرات این کشورها دارد با توجه باینکه در بسیاری از کشورهای در حال توسعه هزینه تولیدات صنعتی بعلت وجود کارگران ارزان معمولا پائین تر از کشورهای توسعه یافته است، بنابراین قدرت رقابتی صادرات محصولات صنعتی آنها از این طریق افزایش می یابد. با توسعه صادرات صنعتی خود محتاج سرمایه گذاریهای جدید و جذب افزایش خواهد شد. بی شک ضعف کشورهای در حال توسعه در راه صدور کالاهای صنعتی، در حال توسعه در راه صدور کالاهای صنعتی، در طال نعف تکنولوژیکی آنها میباشد. لیکن در لتها بهنگام اجرای سیاستهای توسعه صادرات حاصل ضعف تکنولوژیکی آنها میباشد. لیکن

بقیه در صفحه ۶۶

121 101 101

ىيال	کالاهای.	سنتی و کشاورزی منت	كلوخه	، های کانی فلزی	אע	های صنعتی
	ارزش	درصد	ارزش	درصد	ارزش	درصد
100	۳۱۸/۰	VY/7	19/7	¥/¥	1.4/9	17/7
100	0.0/1	V9/8	14/9	Y/A	1.0/V	18/8
1001	TA0/8	88/4	TY/A	D/V	184/1	YA/-
100	FIT/V	59/9	TT/A	0/0	140/V	44/8
1700	TVV/1	59/A	1-/7	1/9	104/8	TA/T
100	TVA/F	VY/Y	1/1	./*	144/4	TV/A
100	48A/9	54	1./9	۲/۰	154	T./.
150	VYF/A	19/4	4.18	Y/0	88/4	A/Y
150	8.1/V	94/4	19/0	٣/٠	44/.	T/V
149	TT1/T	94/8	0/.	1/0	17/7	4/9
145	T00/T	٩.	¥/1	Y/0	11/1	V/O

شمارد دوم / صفحه ۵۱